

Gyomirtás technológia

PROFESSIONAL-LINE



space to grow



member of the LEMKEN group

Tartalom



EC-Weeder
4-13. oldal



IC Light
14-17. oldal



EC-Steer
18/19. oldal

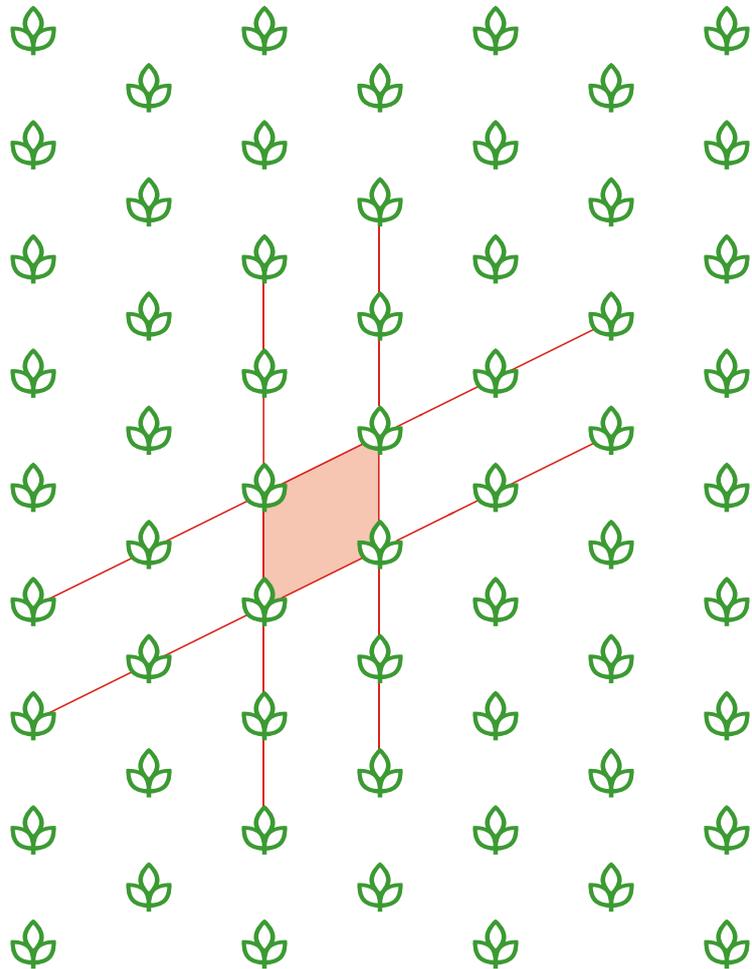


A gyomirtás 1x1-e
20/21. oldal



Szerviz
22/23. oldal





A holnap mezőgazdasága a természeti erőforrások és az emberi szükségletek összhangba hozását jelenti. Növekedési teret, azaz **„space to grow”-t teremtünk** a kultúrnövények, a gazdák, a bérvállalkozók és alkalmazottjaink számára.

Ehhez könnyen kezelhető, intelligens technológiákat kínálunk, természetesen a vásárlás előtti és utáni legjobb szolgáltatással és támogatással! A Professional-Line jól bevált technológiát és professzionális standardot kínál a gyomirtás a klasszikus soros kultúrák terén.

Víziónk





EC-Weeder sorközművelő

SZEMÉLYES IGÉNYEKRE SZABHATÓ SORKÖZMŰVELÉS

Az Ön helyszínének megfelelő kapálógép? Az EC-Weeder jelenti a megoldást. Számos inter- és intra-row (soron belüli és soron kívüli) szerszám közül választhat a helyszíni talajviszonyokhoz. A hidraulikusan kezelhető paralelogramma elemek lehetővé teszik a szakaszvezérlést és a változó talajviszonyokhoz való rugalmas alkalmazkodást. Az EC-Weeder opcionálisan IC-Light kameravezérlővel szerelhető fel, hogy még pontosabb és fáradtságmentes legyen a munkavégzés.



- 🌿 45, 50, 60, 70, 75 cm sortávok
- 🌿 150, 180, 200, 210, 225 cm nyomszélességek
- 🌿 3-6 m közötti munkaszélességek
- 🌿 Profilkeret rugalmas sortávákhoz
- 🌿 Számos szerszámopció
- 🌿 Opcionálisan hidraulikusan kezelhető paralelogramma elemek
- 🌿 Opcionális IC-Light kameravezérlő
- 🌿 Opcionális EC-Space fokozatmentes kézi szerszámbeállító különböző sortávolságokhoz és növekedési szakaszokhoz



Engem meggyőzött az EC-Weeder sorközművelő és az IC-Light kameravezérlő tökéletes kombinációja!

Georg Drexl biogazdálkodó, Naturland Hof Drexl




Így számol be Georg a tapasztalatairól:



TIPUSVÁLTOZATOK


A szám az alapteret vastagságát adja meg. Minél nagyobb a szám, annál vastagabb a keret. A V a beépített párhuzamos kormánykeret rövidítése.



EC-Weeder 5
80 x 80 mm-es profilkeret



EC-Weeder 7
100 x 100 mm-es négyszögletű keret



EC-Weeder 8
120 x 120 mm-es négyszögletű keret



EC-Weeder 5 V
80 x 80 mm-es profilkeret
+ párhuzamos kormánykeret
+ IC-Light kameravezérlő




EC-Weeder 7 V
100 x 100 mm-es négyszögletű keret
+ párhuzamos kormánykeret
+ IC-Light kameravezérlő



EC-Weeder 8 V
120 x 120 mm-es négyszögletű keret
+ párhuzamos kormánykeret
+ IC-Light kameravezérlő

EC-Weeder

KERETEK ÉS ELEMEK



ALAPKERET

A munkaszélességtől függően az alapkeret merev vagy összecusukható, és kellően stabil méretezésű. Rá van erősítve a paralelogramma elemekkel ellátott profilkeret. A V gyártási sorozatban párhuzamos kormánykeret található.



PÁRHUZAMOS KORMÁNYKERET

A párhuzamos kormánykeret forgatótartománya max. 20 cm jobbra és 20 cm balra. Ha kiemljük az EC-Weedert, a sorközművelő automatikusan a traktor mögött középre áll be. A támasztókerekek lehetővé teszik a vezetést nyitott alsó kormány stabilizátorokkal, ami megakadályozza a mozgás átvitelét a traktor és a kormánykeret között. Opcionálisan két vagy négy támasztókereket kapható két változatban a párhuzamos kormánykerethez.



ACÉL KARIMÁS-TÁMASZTÓKEREK

- 🌿 Nyomkarima a jobb nyomtartáshoz
- 🌿 Magasságállítás a perforált ráccsal



GUMI TÁMASZTÓKERÉK

- 🌿 Nagy kerékátmérő az optimális teherbíráshoz
- 🌿 Magasságállítás a perforált ráccsal
- 🌿 Kultúrakímélő

PROFILKERET

A rugalmas sortávolságokhoz: Az elemeket a 80x80 mm-es profilkeretre rögzítik az erős szorítócsatlakozókkal, így könnyen mozgathatók. Ezáltal különböző sorszélességek lehetnek. A komponensek elöl és hátul is a profilkeretre rögzíthetők, ami sokkal rugalmasabbá teszi az olyan komponensek rögzítését, mint a támasztókerekek vagy az kapák.



BASIC ELEM - A KOMPAKT

Könnyű talajokhoz és kisebb kultúrákhoz, 15-50 cm sortávolságokkal. A feszítőrugó tartja a megfelelő felfekvő nyomást a szerszámok megfelelő munkamélységének fenntartása érdekében. A szerszámok munkamélyisége fokozatmentesen állítható a mélyvezető kerékkel. A keretmagasság 70 cm.



COMBI ELEM - A SOKOLDALÚ


Közepes és nehéz, 20-80 cm sorközü talajokhoz alkalmas. Alaptartozékként karbantartásmentes, golyóscsapágyas paralelogrammával felszerelt. A hidraulikus kiemelő vagy nyomás ráadásával opcionálisan kapható, hogy lehetővé tegye az ISOBUS-szal a kézzel és a GPS-szel vezérelt szakaszellenőrzést és javítja a kemény, iszapos talajba való behatolást. A vezérlés IC-Light terminállal vagy bármely ISOBUS terminállal történik. A Combi elem rövid változatban kapható, max. három késtartóval és hosszú változatban max. öt késsel. A szerszámok munkamélyisége a skálabeosztás alapján fokozatmentesen állítható a mélyvezető kerékkel. A keretmagasság 70 cm.



EC-SPACE A COMBI ELEMHEZ

Gyors és egyszerű szerszámbaállítás különböző sortávolságokhoz és növekedési szakaszokhoz

- EC-Space kézikönyv
- Combi elem orsó segítségével végezhető, kézi szerszámbaállítással



Hidraulikus kiemelés és nyomás LS- vagy olajkeringés szabályozással



Hidraulikus nyomásráadás kettős hatású vezérlővel



Hidraulikus kiemelés



EC-Weeder

SZERSZÁMOK

KAPÁS ELEMEEK

A kapálószerszámok elvágják a gyom talaj feletti részét, kitépik és betemetik. A talajviszonyokhoz igazodva különböző kapákkal kaphatók.



LÚDTALP KAPÁK RUGÓS SZÁRAKON

- Robusztus szerszám köves talajokhoz, mivel a rugós kapák előre és oldalra tudnak mozogni
- Nagyon jó talajbehúzás
- Akár 4 cm mély megmunkáláshoz is alkalmas
- Rázó, betemető és kihúzó hatás



„A” PROFILÚ KAPA MEREV SZÁRRAL

- Pontos szerszám kőmentes talajokhoz
- Nagyon sekély megmunkálás
- A kultúrnövényt akár 2 cm-re közelíti meg
- Vágó hatás



„A” PROFILÚ KAPA RUGÓS SZÁRRAL

- Pontos szerszám köves talajokhoz is, mert a rugós szárok előre és hátra mozognak
- Jó talajbehúzás
- Lapos megmunkálás
- A kultúrnövényt akár 3 cm-re közelíti meg
- Rázó, vágó és betemető hatás



„L” PROFILÚ KAPA MEREV SZÁRRAL

- Pontos szerszám kőmentes talajokhoz és fiatal, kisméretű kultúrnövényekhez
- Különlegesen lapos megmunkálás
- A kultúrnövényt akár 2 cm-re közelíti meg
- A gyomot elvágja és a sor közepére viszi



„L” PROFILÚ KAPA RUGÓS SZÁRRAL

- Pontos szerszám köves talajokhoz is, mert a rugós kapa előre és hátra is mozog
- Jó talajbehúzás
- Lapos megmunkálás
- A kultúrnövényt akár 2 cm-re közelíti meg
- Rázó, vágó és betemető hatás



A KAPÁK MEGFELELŐ KIVÁLASZTÁSA A TALAJVISZONYOKTÓL FÜGG

NAGY PONTOSSÁG

NINCS KŐ

Szélező és „A” kapa
merev szárral



„A” kapa
merev szárral



Szélező és „A” kapa
rugós szárral



„A” fomájú kapa
rugós száron



Lúdtaip kapa
rugós száron



CSEKÉLY PONTOSSÁG

SOK KŐ

EC-Weeder

SZERSZÁMOK

VÉDŐSZERSZÁMOK

A védőszerszámokat főként a rugós száron lévő vágókésekkel és a lúdtalp alakú művelőtesten lévő kapákkal kombinálva használják, hogy védjék a kultúrnövényeket a kapák általi betemetéstől.



FOGAZOTT VÉDŐTÁRCSÁK

- ✦ A Combi elemhez használható
- ✦ A védőtárcsa kiemelhető, ha nincs rá szükség
- ✦ Az önhajtásnak köszönhetően nem hajlamos eltömődésre



KIS VÉDŐTÁRCSÁK

- ✦ A Basic elemhez használható
- ✦ Vágási hatás a sima, csiszolt tárcsa alaktól

TÖLTÖGETŐ SZERSZÁMOK

Töltögető szerszámokkal betemetés Gyomok a kultúr-növénytáron belül (intra-row).



TÖLTÖGETŐ KAPA

- ✦ A Combi elemhez használható
- ✦ Töltögető hatás



TÖLTÖGETŐ TEST

- ✦ A Combi elemhez használható
- ✦ Töltögető hatás
- ✦ Ekehegygel a további töltögető hatáshoz

BORONÁK

A boronák a fiatal gyomot kiszakítják a földből és eltávolítják a talajt a kihúzott gyom gyökeréről, így megakadályozzák az újbóli növést.



BORONA, 8 FOGAS

- ✦ A Combi elemhez használható max. 50 cm sorszélesség



BORONA, 12 FOGAS

- ✦ A Combi elemhez használható max. 75 cm sorszélesség



UJJAS KAPA

Az ujjas kapa eltávolítja a gyomot a kultúrnövény soron belül (intra-row) a kultúrnövények közül a gumiujjak segítségével.

- ✦ A gyomot levágja a gyökeréről és elsodorja a sorból
- ✦ Nagy menetsebesség mellett rázó hatás is
- ✦ Acél hajtócsillag hajtja
- ✦ Nem tömődik el, mert az acélcshellal gumiujjak vannak felszerelve
- ✦ Különböző beépítési pozíciók különböző gyomirtási erősséggel
- ✦ Az ujjas kapa a független rugókarra szerelt nyomórugóval használható és tehermentesíthető
- ✦ Az ujjas kapa felhajtható, ha nem használják
- ✦ Opcionálisan kézi vagy hidraulikus kiemelés a szakaszvezérlő segítségével



UJJAS KAPA
KÉZI KIEMELÉS



UJJAS KAPA
HIDRAULIKUS
KIEMELÉS

A close-up photograph of young corn plants growing in a field. The plants are vibrant green with several leaves visible. The soil is dark brown and appears to be recently tilled. The background is slightly blurred, showing more rows of plants.

EC-Weeder kukoricához

A close-up photograph of young sugar beet plants in a field. The plants have broad, rounded, light green leaves. The soil is dark and rich. The background is out of focus, showing other plants in the field.

EC-Weeder cukorréphoz



EC-Weeder babhoz



EC-Weeder napraforgóhoz

EC-Weeder kukoricához


Így nézhet ki a kukoricában az EC-Weeder:

- 🌿 8 sor 75 cm sortávolsággal
- 🌿 IC-Light kameravezérlő LED-es munkafényszórókkal a fáradtságmentes munkavégzéshez éjjel-nappal
- 🌿 Második kamera a biztonságos irányításhoz a fordulóban és heterogén növények esetén
- 🌿 A profilvázra szerelt Combi elemek a rugalmas sorszélességhez
- 🌿 Hidraulikus nyomásráadás/növelés és a Combi elemek kiemelése a jobb talajbehatoláshoz és a kisebb kultúrnövénykár/terménykárhoz a fordulóban
- 🌿 Kapák rugós tartón, amely köves talajokon is precíz szerszám
- 🌿 Védőtárcsák a kultúrnövények károsodása és kiszóródása ellen
- 🌿 Az ujjas kapa eltávolítja a gyomokat a soron belüli növények közül
- 🌿 Az ujjas kapa hidraulikus kiemelése csökkenti a kultúrnövény károsodását a fordulóban

EC-Weeder cukorrépa


Így nézhet ki a cukorrépa EC-Weeder:


- 🌿 12 sor 45 cm sortávolsággal
- 🌿 IC-Light kameravezérlő LED-es munkafényszórókkal a fáradtságmentes munkavégzéshez éjjel-nappal
- 🌿 Második pár gumi támasztókerék a nagyobb munkaszélesség melletti nagyobb stabilitáshoz
- 🌿 A profilvázra szerelt Basic elemek a rugalmas sorszélességhez
- 🌿 Kapák és szélező kések rugós száron, amely köves talajokon is precíz szerszám
- 🌿 Az ujjas kapa eltávolítja a gyomokat a soron belüli növények közül




JÓ TUDNI:

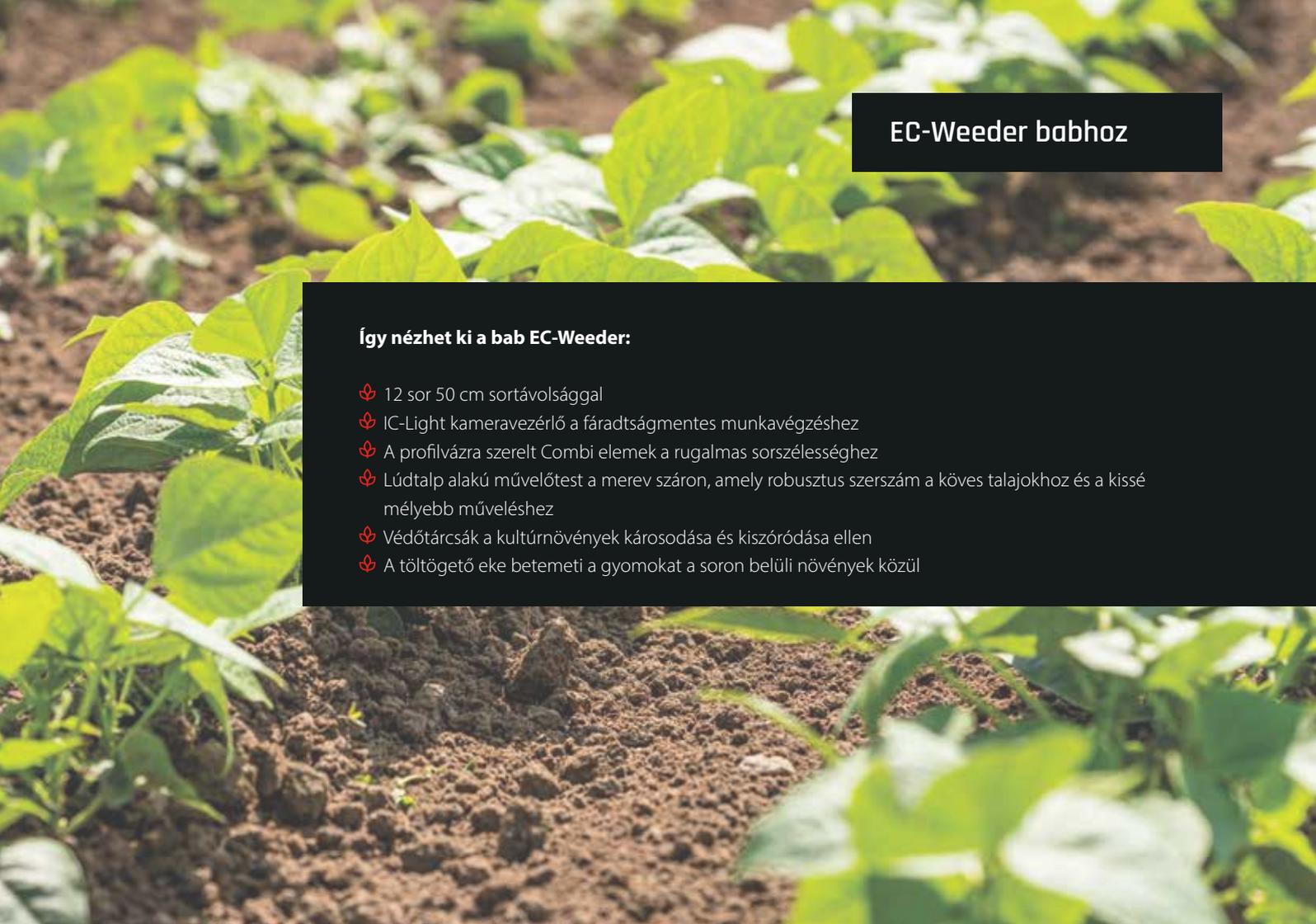
Különösen a fejlődés korai szakaszában a legtöbb kultúrnövény különösen érzékeny a gyomra. A későbbi termésvesztés kockázata minimalizálható, ha az állomány gyommentesen tartható a sorok bezárásáig. A fontos hatóanyagok kizárásával egyre korlátozottabbak a kémiai növényvédelem lehetőségei, miközben el akarjuk kerülni a rezisztencia kialakulását. A mechanikus gyomirtás terén a Steketee minden kultúrához optimális megoldást kínál.





Az EC-Weeder egyedileg, a helynek megfelelően szerelhető felszerszámokkal, az IC-Light kameravezérlővel pedig nemcsak precíz, hanem stresszmentes és kényelmes fenntartó munkát is lehetővé tévő kormányrendszer áll rendelkezésre. Hogy ne csak a kultúrnövények kapjanak „**teret a növekedéshez**”.





EC-Weeder babhoz

Így nézhet ki a bab EC-Weeder:

- 🌿 12 sor 50 cm sortávolsággal
- 🌿 IC-Light kameravezérlő a fáradtságmentes munkavégzéshez
- 🌿 A profilvázra szerelt Combi elemek a rugalmas sorszélességhez
- 🌿 Lúdtalp alakú művelőtest a merev száron, amely robusztus szerszám a köves talajokhoz és a kissé mélyebb műveléshez
- 🌿 Védőtárcsák a kultúrnövények károsodása és kiszóródása ellen
- 🌿 A töltőgető eke betemeti a gyomokat a soron belüli növények közül



EC-Weeder napraforgóhoz

Így nézhet ki a napraforgó EC-Weeder:

- 🌿 6 sor 70 cm sortávolsággal
- 🌿 IC-Light kameravezérlő a fáradtságmentes munkavégzéshez
- 🌿 Acél támasztókerekek a lejtőn szükséges nagyobb stabilitáshoz
- 🌿 A profilvázra szerelt Combi elemek a rugalmas sorszélességhez
- 🌿 Lúdtalp alakú művelőtest a merev kapaszáron, amely robusztus szerszám a köves talajokhoz és a kissé mélyebb műveléshez
- 🌿 Védőtárcsák a kultúrnövények károsodása és kiszóródása ellen
- 🌿 A borona megakadályozza a levágott gyökerű gyomok visszánövését



IC-Light

INTELLIGENS ÉS PONTOS KAMERAVEZÉRLÉS

Még könnyebb helyet teremteni a kultúrnövényeknek a Steketee által speciálisan az EC-Weederhez vagy az EC-Steerhez kifejlesztett IC-Light kameravezérlővel. A három fő komponens: a kamera, a terminál, vele együtt a munkaszámítógép és a párhuzamos kormánykeret éjszaka is lehetővé teszi a fáradtságmentes, precíz munkát. A rendszer átveszi a sorközművelő irányítását a sorok között és ezzel minimalizálja a terménykárt. A kameraképeken kívül az adatokat szögérzékelő, sebességérzékelő és kiemelésérzékelő rögzíti. Így különlegesen pontos a kormányzás.

- ✦ A zöld tónusok és az RGB színspektrum érzékelése
- ✦ A kultúrnövényt akár 2 cm-re megközelítve kapálja ki
- ✦ Menetsebesség max. 15 km/h
- ✦ Távoli karbantartás a helyszíni szervizhez
- ✦ Opcionálisan LED-es munkafényező éjszakai munkához
- ✦ Opcionális második kamera az optimális sorvezetéshez a terpi ékekben

KAMERA

- ✦ Egy-öt növényssort ismer fel
- ✦ Felismeri a zöld színárnyalatokat és az RGB színspektrumot
- ✦ Tanulási funkció a kultúrnövény specifikus Színárnyalatainak felismeréséhez a mezőn
- ✦ Optimális sorvezetés a vágással okozott nagyon erős árnyékolás esetén is túlexponált és alulexponált képeknél

PÁRHUZAMOS KORMÁNYKERET

- ✦ Integrálva az EC-Weeder V-be vagy EC-Steerrel lerakva hidraulikusan továbbítja a kormányjelet a sorközművelő gépnek
- ✦ Egyenletes, sima kormánymozdulatok a paralelogramma kormányzással



Kifejezetten az IC-Light kamerarendszer mellett döntöttünk, mert a távoli eléréssel mindig biztonsággal használható.

Arndt Griemert, biogazda, wendinghauseni kastély és birtok



Így beszél Arndt a tapasztalatairól:



LED-ES MUNKAFÉNYSZÓRÓK

- ✦ A kamera látómező megvilágítása a nagy pontosságú éjszakai munkához



JOYSTICK

- ✦ A kamera irányítási jelének felülvezérléséhez a traktorfülkében



TAPOGATÓ ÉRZÉKELŐK

- ✦ A Combi elemhez használható
- ✦ Pontos kormányzás a növekedés késői szakaszában és nagy növényállományok esetén is



MÁSODIK KAMERA

- ✦ Biztonságos kormányzás a szántóföldi ékek fordulójában
- ✦ Pontos kapálás nagy munkaszélességeknél
- ✦ A kapa biztonságos irányítása heterogén növényállományban



IC-Light

TERMINÁL

Az intuitív kezelés és az egyértelmű szimbólumok megkönnyítik az IC-Light kamera beállítását. Az élő vagy digitális nézet közötti váltással a kamerabeállítások optimálisan alkalmazkodnak és a körülményekre optimalizálhatók. A két kamera közötti váltás is azonnal, egyetlen kattintással történik. És ha támogatásra van szükség a területen, a szervizmunkatársak távoli karbantartással gyorsan elérhetők.

-  Kombinált érintőképernyős terminál és munkaszámítógép
-  Intuitív kezelés az önmagukat magyarázó szimbólumokkal
-  Távoli karbantartás a helyszíni szervizhez

A vezérlő kamera élő/digitális képe

A kultúrnövény dőlése

Kézi felülkormányzás

A párhuzamos kormánykeret kiemelő-/munkahelyzete

Menetsebesség

A kamerakép minősége



Az IC-Light kameravezérlő működési módjának és beállítási lehetőségeinek magyarázata:



Zöld-/RGB mód és tanulási funkció

Főmenü

Beállítások menü

Információs menü

A kultúrnövény átmérője

Terminált kikapcsol

A kameravezérlő aktiválása

A párhuzamos kormánykeret állapotkijelzőjének eltolása



EC-Steer

PÁRHUZAMOS KORMÁNYKERET MINDEN SORKÖZMŰVELŐ KULTIVÁTORHOZ

A kapálás precíziós munka! Ezért munka közben minden milliméter számít. Az EC-Steer párhuzamos kormánykeret megkönnyíti a kapa irányítását. Legyen szó akár más gyártó gépéről, akár EC-Weederről, az EC-Steer segítségével minden kapa felszerelhető kormányrendszerrel az ülésből és a joystickkal vagy az IC-Light kameravezérlővel. Nagyon előnyös, ha a különböző szélességekhez csak egy kormányrendszerrel szeretné használni a sorközművelő gépeket. Pontos és stresszmentes kapálás a gyommentes kultúrnövény állományhoz!

- ✿ 45, 50, 60, 70, 75 cm sortávok
- ✿ 150, 180, 200, 225 cm nyomszélességek
- ✿ A sorközművelő max. 20 cm-rel jobbra és 20 cm-rel forgatható balra
- ✿ IC-Light kameravezérlő vagy kézi vezérlés ülésből és joystickkal
- ✿ Nincs mozgásátvitel a traktor és a kormánykeret között nyitott alsó függesztőkar stabilizátorokkal menet közben
- ✿ A talajtávolságnak köszönhetően kíméli a kultúrát
- ✿ Opcionálisan a kormány rövid szerelése az optimális súlyponthoz





Itt láthatja az
EC-Steert működés közben:



TIPUSVÁLTOZATOK

A szám a szerkezeti csoport fajtáját adja meg.

EC-Steer 7



- Hárompontos vonórudas vontatószerkezettel 2. kategória (L2 Z2)
- Bővítő összekapcsolása max. 2500 kg összsúlyig

EC-Steer 9



- Hárompontos vonórudas vontatószerkezettel 3. kategória (L2 Z3 vagy L3 Z3)
- Kultivátormezők összekapcsolása max. 4000 kg össz-súlyig

TÁMASZTÓKEREK

A támasztókerekek lehetővé teszik a vezetést nyitott alsó kormány stabilizátorokkal, ami megakadályozza a mozgás átvitelét a traktor és a kormánykeret között. Opcionálisan két vagy négy támasztókerék kapható két változatban a párhuzamos kormánykerethez.



GUMI TÁMASZTÓKERÉK

- Nagy kerékátmérő az optimális teherbíráshoz
- Magasságállítás a perforált ráccsal
- Kultúrákimélő



ACÉL NYOMKARIMA-TÁMASZTÓKEREK

- Nyomkarima a jobb nyomtartáshoz
- Magasságállítás a perforált ráccsal



A gyomirtás 1x1-e

Mit jelent az EC és az IC? Miben különbözik a soron belüli és a sorok közötti kapálás? Milyen tényezők befolyásolják a mechanikus gyomirtást?

A Steketee a gyomirtás 1x1-e elmagyarázza azokat a kifejezéseket és háttérket, amelyek sikeressé teszik a kapálást.

AZ EC KONCEPCIÓ

Az EC az Easy-Concept rövidítése. Az EC sorozat termékeihez nem szükséges kamerarendszer, de opcionálisan kapható.



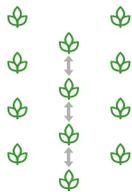
SORON BELÜLI KAPÁLÁS

A soron belüli a sorok között munkavégzést írja le.



AZ IC KONCEPCIÓ

Az IC az Intelligent-Camera-Concept rövidítése. Automatizált a sorvezetés és a növényfelismerés.



SOROK KÖZÖTTI (INTRA-ROW) KAPÁLÁS

A soron belüli (intra-row) kapálás a soron belüli növények megmunkálását ismerteti.

VETÉSPONTOSSÁG

Minél pontosabb a vető- vagy ültetőgép beállítása, annál pontosabb a gyomlálási eredmény. Közelebb lehet kapálni a kultúrnövény sorhoz, ha pontosak a sorközök és a sorok vonalai. A kapálási szélesség feleljen meg a vetési szélességnek.

A KULTÚRNÖVÉNYEK MÉRETE

A kultúrnövénynek legalább 2 cm átmérőjűnek kell lennie ahhoz, hogy a kamera felismerje.

GYOMOSODÁS

Minél korábban kapálunk, annál sikereesebb a gyomirtás. A szál- vagy a csírázás fázisában lévő gyomok lényegesen érzékenyebbek a mechanikai hatásokra. A kultúrnövénynek mindig növekedési előnnyel kell rendelkeznie a gyomokkal szemben.

TERMÉSMARADVÁNYOK

Minél kevesebb a termésmaradvány, annál kisebb az eltömődés veszélye és annál sekélyebben végezhető a munka.

TALAJFELTÉTELEK ÉS KÖVEK

A szerszámválasztás mindig feleljen meg a helyspecifikus talajviszonyoknak.

TALAJNEDVESSÉG ÉS IDŐJÁRÁS

Minél szárazabbak az időjárási és talajviszonyok, annál gyorsabban száradnak ki a már eltávolított gyomok és nem tudnak újra kinőni. Ezért kapálás után süthesse a nap és maradjon száraz.

GÉPBEÁLLÍTÁS

Alapvetően a gépnek a lehető legalacsonyabban és a lehető legmélyebben kell dolgoznia. A kapálószerszámok munkamélysége 2-3 cm legyen a felületen és a kapák vágószélessége fedje át egymást. Ezenkívül a lehető legközelebb kell vágni a kultúrnövényhez, hogy a feldolgozatlan sávok kicsi legyenek és az összes gyomot eltávolítsa. A menetsebességet a talaj rázhatóságának megfelelően úgy kell megválasztani, hogy ne húzza ki, ne temesse be és ne sértse meg a kultúrnövények gyökerét.

Szerviz

SZÁMÍTHAT RÁNK ...


... AZ ELSŐ HASZNÁLAT SORÁN

Fontos az első benyomás. Annak érdekében, hogy a kapálás már az első alkalommal is gördülékenyen történjen, személyesen kísérik Önt.

Ily közvetlenül tisztázhatók a felmerülő kérdések és a gépet közösen pontosan az igényeihez igazíthatjuk.

... A TÁVOLBÓL

Speciális távoli karbantartó rendszerünknek köszönhetően gyors segítséget kap munka közben. Beleegyezésével a képzett értékesítési partner hozzáférhet a terminálhoz és közvetlenül kijavíthatja az esetleges hibákat.





... A HELYSZÍNEN

Természetesen személyes szolgáltatásokat is nyújtunk a terepen. Jól képzett értékesítési tanácsadóink és szerviztechnikusaink a mezőgazdasági gépkereskedésben gondoskodnak a gépek és a pótalkatrészek gyors szállításáról.

SZERVIZ

service@lemken.com





space to grow

Kereskedő partner:



H-7522 Kaposújlak, 095/3 hrsz.
Tel: +36-82/713-274, +36-30/336-9804
E-mail: bedenek@kapos-net.hu
WEB: www.bedenek.hu



Machinefabriek Steketee B.V.

Lieve Vrouwepoldersedijk 1a
3243 LA Stad aan 't Haringvliet
Hollandia

+31 187 616 100
sales@steketee.com
www.steketee.com

LEMKEN GmbH & Co. KG

Weseler Straße 5
46519 Alpen
Németország

+49 2802 81-0
info@lemken.com
lemken.com

LEMKEN 10231_125164210